Produkce odpadů v krajích České republiky, 2009 - 2017

Celková produkce všech odpadů v ČR, 2009 - 2017 [tis. t, kg/obyv.]

Kraj		2009 (CENIA)			2010 (CENIA)			2011 (CENIA)			2012 (CENIA)			2013 (CENIA)			2014 (CENIA)			2015 (CENIA)			2016 (CENIA)			2017 (CENIA)		
		Počet obyvatel	CP [tis. t]	CP na obyv. [kg/obyv.]	Počet obyvatel	CP [tis. t]	CP na obyv. [kg/obyv.]	Počet obyvatel	CP [tis. t]	CP na obyv. [kg/obyv.]	Počet obyvatel	CP [tis. t]	CP na obyv. [kg/obyv.]	Počet obyvatel	CP [tis. t]	CP na obyv. [kg/obyv.]	Počet obyvatel	CP [tis. t]	CP na obyv. [kg/obyv.]	Počet obyvatel	CP [tis. t]	CP na obyv. [kg/obyv.]	Počet obyvatel	CP [tis. t]	CP na obyv. [kg/obyv.]	Počet obyvatel	CP [tis. t]	CP na obyv. [kg/obyv.]
CZ010	Hlavní město Praha	1 242 956	6 144	4 943	1 251 726	6 795	5 429	1 237 552	4 715	3 810	1 243 695	4 941	3 973	1 244 762	4 024	3 232	1 251 075	4 569	3 652	1 262 507	4 728	3 745	1 272 732	5 038	3 958	1 286 554	4 703	3 656
CZ020	Středočeský kraj	1 239 673	4 147	3 345	1 257 194	3 896	3 099	1 272 877	3 455	2 714	1 285 945	4 098	3 187	1 297 209	4 076	3 142	1 309 139	4 054	3 097	1 320 721	4 615	3 495	1 333 249	4 581	3 436	1 345 764	4 409	3 276
CZ031	Jihočeský kraj	637 015	2 160	3 391	637 910	1 931	3 027	635 868	2 451	3 854	636 381	1 659	2 606	636 443	2 481	3 899	636 911	1 856	2 915	637 292	1 961	3 078	638 307	1 907	2 987	639 180	1 864	2 916
CZ032	Plzeňský kraj	571 199	2 003	3 507	572 023	1 756	3 070	571 432	1 756	3 072	572 016	1 798	3 144	572 882	2 109	3 682	573 993	1 824	3 178	575 665	3 446	5 986	577 638	2 534	4 387	579 228	2 538	4 382
CZ041	Karlovarský kraj	307 962	902	2 929	307 619	795	2 585	303 461	622	2 051	302 484	515	1 704	300 999	581	1 929	299 880	682	2 275	298 506	866	2 901	297 317	688	2 315	296 106	808	2 729
CZ042	Ústecký kraj	836 128	3 197	3 824	835 796	2 550	3 051	828 561	2 998	3 619	827 317	2 692	3 254	825 842	2 397	2 903	824 789	3 404	4 127	823 381	2 672	3 245	822 300	2 942	3 577	820 937	2 875	3 503
CZ051	Liberecký kraj	438 238	1 079	2 462	439 483	951	2 163	438 090	1 006	2 297	438 593	900	2 051	438 473	853	1 945	438 813	919	2 095	439 152	1 394	3 174	440 179	979	2 225	440 934	958	2 173
CZ052	Královéhradecký kraj	554 511	1 032	1 862	554 296	1 029	1 857	553 999	1 026	1 853	553 290	1 004	1 814	552 053	1 004	1 819	551 730	1 143	2 071	551 270	1 418	2 573	551 177	1 321	2 397	550 848	1 485	2 696
CZ053	Pardubický kraj	515 868	1 183	2 293	516 776	948	1 834	516 227	1 023	1 982	516 409	925	1 792	515 781	1 093	2 119	516 109	1 420	2 751	516 247	1 702	3 297	516 553	1 374	2 660	517 243	1 461	2 824
CZ063	Kraj Vysočina	515 329	744	1 444	514 800	902	1 752	511 960	892	1 742	511 627	918	1 794	510 522	983	1 925	510 006	1 202	2 357	509 507	1 323	2 596	509 187	1 386	2 721	508 664	1 519	2 986
CZ064	Jihomoravský kraj	1 150 009	2 801	2 436	1 152 765	2 513	2 180	1 164 499	2 770	2 379	1 167 142	2 726	2 336	1 168 577	3 335	2 854	1 170 678	3 050	2 605	1 173 563	4 520	3 851	1 176 972	3 622	3 077	1 180 477	4 247	3 597
CZ071	Olomoucký kraj	641 945	1 419	2 211	641 661	1 622	2 527	638 801	1 652	2 586	637 837	1 853	2 904	636 659	1 703	2 675	636 109	2 126	3 342	635 094	2 396	3 772	634 081	2 441	3 849	633 133	2 247	3 549
CZ072	Zlínský kraj	591 303	892	1 508	590 459	1 008	1 707	589 556	1 491	2 528	588 299	1 254	2 131	586 594	1 263	2 152	585 829	1 504	2 567	584 828	1 595	2 727	584 155	1 538	2 632	583 039	1 329	2 280
CZ080	Moravskoslezský kraj	1 249 356	4 564	3 653	1 244 739	5 114	4 109	1 232 547	4 815	3 907	1 228 251	4 741	3 860	1 223 923	4 719	3 856	1 219 722	4 275	3 505	1 215 209	4 703	3 870	1 211 437	3 892	3 213	1 207 419	4 069	3 370
	Celkový součet	**10 491 492**	**32 267**	**3 076**	**10 517 247**	**31 811**	**3 025**	**10 495 430**	**30 672**	**2 922**	**10 509 286**	**30 023**	**2 857**	**10 510 719**	**30 621**	**2 913**	**10 524 783**	**32 028**	**3 043**	10 542 942	**37 338**	**3 542**	10 565 284	**34 242**	**3 241**	10 589 526	34 513	**3 259**

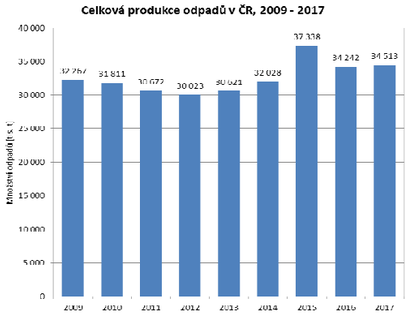

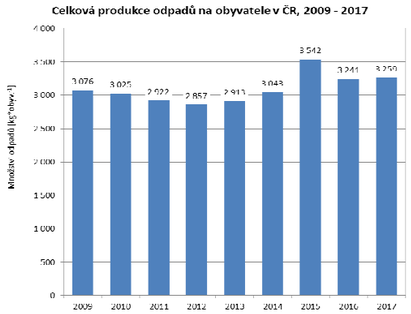

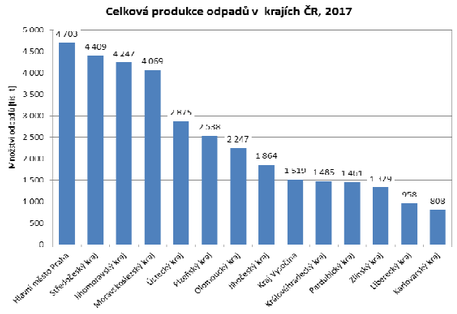

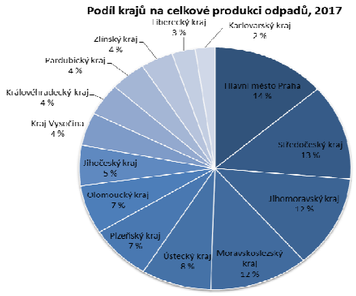

Celková produkce nebezpečných odpadů v ČR, 2009 - 2017 [tis. t, kg/obyv.]

Kraj		2009 (CENIA)			2010 (CENIA)			2011 (CENIA)			2012 (CENIA)			2013 (CENIA)			2014 (CENIA)			2015 (CENIA)			2016 (CENIA)			2017 (CENIA)		
		Počet obyvatel	CPNO [tis. t]	CPNO na obyv. [kg/obyv.]	Počet obyvatel	CPNO [tis. t]	CPNO na obyv. [kg/obyv.]	Počet obyvatel	CPNO [tis. t]	CPNO na obyv. [kg/obyv.]	Počet obyvatel	CPNO [tis. t]	CPNO na obyv. [kg/obyv.]	Počet obyvatel	CPNO [tis. t]	CPNO na obyv. [kg/obyv.]	Počet obyvatel	CPNO [tis. t]	CPNO na obyv. [kg/obyv.]	Počet obyvatel	CPNO [tis. t]	CPNO na obyv. [kg/obyv.]	Počet obyvatel	CPNO [tis. t]	CPNO na obyv. [kg/obyv.]	Počet obyvatel	CPNO [tis. t]	CPNO na obyv. [kg/obyv.]
CZ010	Hlavní město Praha	1 242 956	136	109	1 251 726	211	169	1 237 552	109	88	1 243 695	132	106	1 244 762	114	92	1 251 075	97	77	1 262 507	108	85	1 272 732	97	76	1 286 554	102	79
CZ020	Středočeský kraj	1 239 673	424	342	1 257 194	299	238	1 272 877	245	193	1 285 945	211	164	1 297 209	181	139	1 309 139	220	168	1 320 721	208	157	1 333 249	231	174	1 345 764	229	170
CZ031	Jihočeský kraj	637 015	137	216	637 910	85	133	635 868	71	112	636 381	54	84	636 443	61	95	636 911	88	137	637 292	95	148	638 307	65	102	639 180	75	118
CZ032	Plzeňský kraj	571 199	57	100	572 023	52	90	571 432	43	75	572 016	106	186	572 882	85	148	573 993	51	88	575 665	77	133	577 638	73	127	579 228	59	102
CZ041	Karlovarský kraj	307 962	33	106	307 619	21	69	303 461	16	53	302 484	15	49	300 999	21	71	299 880	25	82	298 506	26	87	297 317	23	78	296 106	31	106
CZ042	Ústecký kraj	836 128	386	462	835 796	209	251	828 561	309	373	827 317	280	339	825 842	157	190	824 789	153	186	823 381	118	144	822 300	156	190	820 937	131	160
CZ051	Liberecký kraj	438 238	64	147	439 483	71	162	438 090	69	158	438 593	74	170	438 473	83	190	438 813	82	188	439 152	107	243	440 179	78	177	440 934	86	194
CZ052	Královéhradecký kraj	554 511	54	97	554 296	42	76	553 999	56	102	553 290	61	110	552 053	64	115	551 730	72	131	551 270	63	114	551 177	47	86	550 848	50	91
CZ053	Pardubický kraj	515 868	103	199	516 776	96	185	516 227	52	101	516 409	51	99	515 781	107	208	516 109	100	195	516 247	79	153	516 553	79	154	517 243	72	139
CZ063	Kraj Vysočina	515 329	49	94	514 800	101	196	511 960	95	186	511 627	67	132	510 522	57	111	510 006	72	141	509 507	60	118	509 187	74	146	508 664	71	139
CZ064	Jihomoravský kraj	1 150 009	125	109	1 152 765	130	113	1 164 499	152	131	1 167 142	121	104	1 168 577	144	124	1 170 678	234	200	1 173 563	186	159	1 176 972	136	115	1 180 477	117	99
CZ071	Olomoucký kraj	641 945	79	123	641 661	60	94	638 801	72	113	637 837	96	151	636 659	73	115	636 109	94	147	635 094	78	122	634 081	89	140	633 133	78	122
CZ072	Zlínský kraj	591 303	70	118	590 459	75	127	589 556	96	164	588 299	87	148	586 594	84	143	585 829	86	147	584 828	89	153	584 155	80	137	583 039	68	116
CZ080	Moravskoslezský kraj	1 249 356	445	356	1 244 739	331	266	1 232 547	452	367	1 228 251	281	229	1 223 923	213	174	1 219 722	193	158	1 215 209	212	174	1 211 437	215	178	1 207 419	339	281
	Celkový součet	**10 491 492**	**2 161**	**206**	**10 517 247**	**1 784**	**170**	**10 495 430**	**1 841**	**175**	**10 509 286**	**1 637**	**156**	**10 510 719**	**1 443**	**137**	**10 524 783**	**1 566**	**149**	**10 542 942**	1 504	143	**10 565 284**	**1 444**	**137**	**10 589 526**	**1 508**	**142**

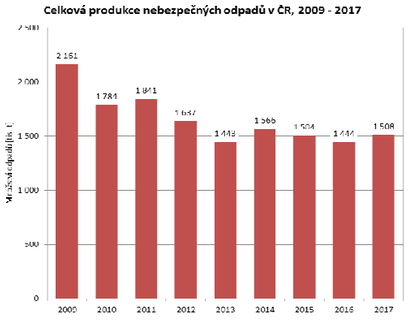

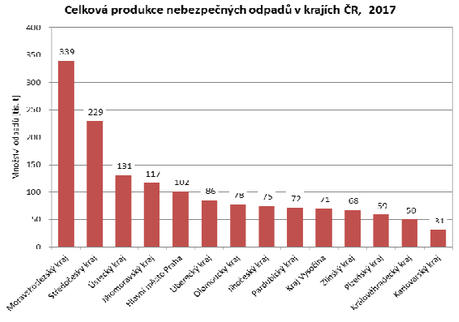

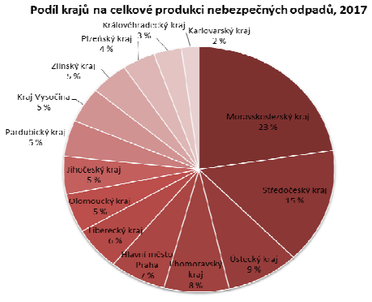

Na základě dat z ISOH zpracovala CENIA.

Produkce odpadů v krajích České republiky, 2009 - 2017

Celková produkce ostatních odpadů v ČR, 2009 - 2017 [tis. t, kg/obyv.]

Kraj		2009 (CENIA)			2010 (CENIA)			2011 (CENIA)			2012 (CENIA)		
		Počet obyvatel	CPOO [tis. t]	CPOO na obyv. [kg/obyv.]	Počet obyvatel	CPOO [tis. t]	CPOO na obyv. [kg/obyv.]	Počet obyvatel	CPOO [tis. t]	CPOO na obyv. [kg/obyv.]	Počet obyvatel	CPOO [tis. t]	CPOO na obyv. [kg/obyv.]
CZ010	Hlavní město Praha	1 242 956	6 008	4 834	1 251 726	6 584	5 260	1 237 552	4 605	3 721	1 243 695	4 810	3 867
CZ020	Středočeský kraj	1 239 673	3 722	3 003	1 257 194	3 597	2 861	1 272 877	3 209	2 521	1 285 945	3 887	3 023
CZ031	Jihočeský kraj	637 015	2 023	3 176	637 910	1 846	2 893	635 868	2 379	3 742	636 381	1 605	2 522
CZ032	Plzeňský kraj	571 199	1 946	3 407	572 023	1 704	2 980	571 432	1 712	2 997	572 016	1 692	2 958
CZ041	Karlovarský kraj	307 962	869	2 823	307 619	774	2 516	303 461	606	1 998	302 484	500	1 654
CZ042	Ústecký kraj	836 128	2 811	3 362	835 796	2 341	2 801	828 561	2 689	3 245	827 317	2 412	2 915
CZ051	Liberecký kraj	438 238	1 014	2 315	439 483	879	2 001	438 090	937	2 140	438 593	825	1 881
CZ052	Královéhradecký kraj	554 511	979	1 765	554 296	987	1 781	553 999	970	1 751	553 290	943	1 705
CZ053	Pardubický kraj	515 868	1 080	2 094	516 776	852	1 649	516 227	971	1 881	516 409	874	1 693
CZ063	Kraj Vysočina	515 329	696	1 350	514 800	801	1 556	511 960	796	1 556	511 627	850	1 662
CZ064	Jihomoravský kraj	1 150 009	2 676	2 327	1 152 765	2 383	2 067	1 164 499	2 618	2 248	1 167 142	2 605	2 232
CZ071	Olomoucký kraj	641 945	1 340	2 088	641 661	1 561	2 433	638 801	1 580	2 473	637 837	1 756	2 754
CZ072	Zlínský kraj	591 303	822	1 390	590 459	933	1 580	589 556	1 394	2 365	588 299	1 166	1 983
CZ080	Moravskoslezský kraj	1 249 356	4 119	3 297	1 244 739	4 783	3 843	1 232 547	4 363	3 540	1 228 251	4 460	3 631
	Celkový součet	**10 491 492**	**30 106**	**2 870**	**10 517 247**	**30 027**	**2 855**	**10 495 430**	**28 831**	**2 747**	**10 509 286**	**28 386**	**2 701**

Kraj		2013 (CENIA)			2014 (CENIA)			2015 (CENIA)			2016 (CENIA)			2017 (CENIA)		
		Počet obyvatel	CPOO [tis. t]	CPOO na obyv. [kg/obyv.]	Počet obyvatel	CPOO [tis. t]	CPOO na obyv. [kg/obyv.]	Počet obyvatel	CPOO [tis. t]	CPOO na obyv. [kg/obyv.]	Počet obyvatel	CPOO [tis. t]	CPOO na obyv. [kg/obyv.]	Počet obyvatel	CPOO [tis. t]	CPOO na obyv. [kg/obyv.]
CZ010	Hlavní město Praha	1 244 762	3 909	3 141	1 251 075	4 472	3 575	1 262 507	4 620	3 659	1 272 732	4 941	3 882	1 286 554	4 602	3 577
CZ020	Středočeský kraj	1 297 209	3 895	3 003	1 309 139	3 834	2 929	1 320 721	4 408	3 338	1 333 249	4 350	3 263	1 345 764	4 180	3 106
CZ031	Jihočeský kraj	636 443	2 421	3 803	636 911	1 769	2 777	637 292	1 867	2 929	638 307	1 842	2 885	639 180	1 788	2 798
CZ032	Plzeňský kraj	572 882	2 025	3 534	573 993	1 773	3 089	575 665	3 369	5 852	577 638	2 461	4 260	579 228	2 479	4 280
CZ041	Karlovarský kraj	300 999	559	1 859	299 880	657	2 193	298 506	840	2 814	297 317	665	2 237	296 106	777	2 623
CZ042	Ústecký kraj	825 842	2 241	2 713	824 789	3 251	3 941	823 381	2 554	3 101	822 300	2 785	3 387	820 937	2 744	3 343
CZ051	Liberecký kraj	438 473	769	1 755	438 813	837	1 907	439 152	1 287	2 931	440 179	902	2 048	440 934	873	1 979
CZ052	Královéhradecký kraj	552 053	941	1 704	551 730	1 070	1 940	551 270	1 356	2 460	551 177	1 274	2 311	550 848	1 435	2 605
CZ053	Pardubický kraj	515 781	986	1 911	516 109	1 319	2 556	516 247	1 623	3 144	516 553	1 294	2 506	517 243	1 389	2 685
CZ063	Kraj Vysočina	510 522	926	1 814	510 006	1 130	2 216	509 507	1 263	2 479	509 187	1 311	2 575	508 664	1 448	2 848
CZ064	Jihomoravský kraj	1 168 577	3 191	2 730	1 170 678	2 816	2 405	1 173 563	4 334	3 693	1 176 972	3 487	2 962	1 180 477	4 130	3 498
CZ071	Olomoucký kraj	636 659	1 630	2 561	636 109	2 032	3 195	635 094	2 318	3 650	634 081	2 352	3 709	633 133	2 169	3 426
CZ072	Zlínský kraj	586 594	1 179	2 010	585 829	1 418	2 421	584 828	1 505	2 574	584 155	1 458	2 496	583 039	1 261	2 163
CZ080	Moravskoslezský kraj	1 223 923	4 506	3 681	1 219 722	4 083	3 347	1 215 209	4 491	3 695	1 211 437	3 677	3 035	1 207 419	3 730	3 089
	Celkový součet	**10 510 719**	**29 177**	**2 776**	**10 524 783**	**30 463**	**2 894**	**10 542 942**	**35 834**	**3 399**	**10 565 284**	**32 798**	**3 104**	**10 589 526**	**33 005**	**3 117**

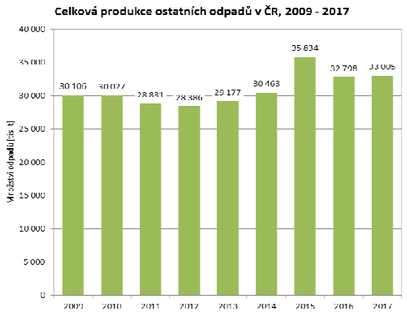

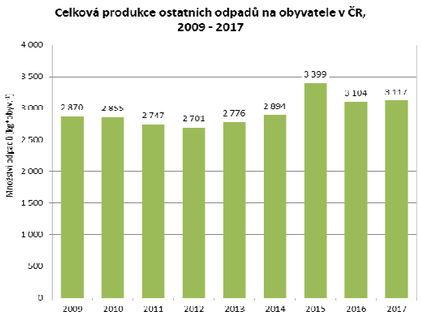

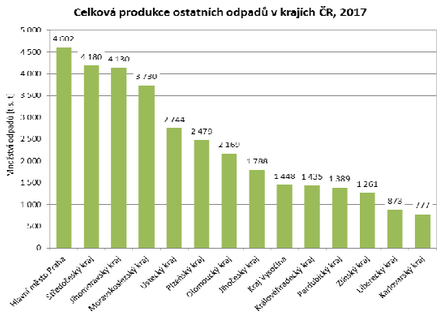

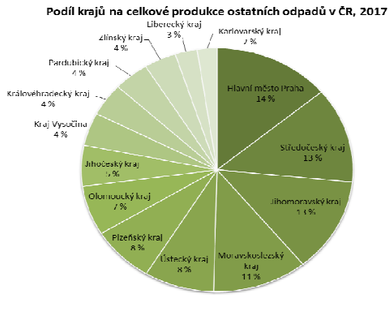

Celková produkce komunálních odpadů v ČR, 2009 - 2017 [tis. t, kg/obyv.]

Kraj		2009 (CENIA)			2010 (CENIA)			2011 (CENIA)			2012 (CENIA)		
		Počet obyvatel	CPKO [tis. t]	CPKO na obyv. [kg/obyv.]	Počet obyvatel	CPKO [tis. t]	CPKO na obyv. [kg/obyv.]	Počet obyvatel	CPKO [tis. t]	CPKO na obyv. [kg/obyv.]	Počet obyvatel	CPKO [tis. t]	CPKO na obyv. [kg/obyv.]
CZ010	Hlavní město Praha	1 242 956	800	644	1 251 726	762	609	1 237 552	801	647	1 243 695	701	563
CZ020	Středočeský kraj	1 239 673	770	621	1 257 194	642	510	1 272 877	636	500	1 285 945	705	548
CZ031	Jihočeský kraj	637 015	271	426	637 910	284	446	635 868	289	454	636 381	294	462
CZ032	Plzeňský kraj	571 199	251	439	572 023	257	449	571 432	268	469	572 016	264	461
CZ041	Karlovarský kraj	307 962	139	451	307 619	144	467	303 461	147	486	302 484	132	437
CZ042	Ústecký kraj	836 128	476	569	835 796	455	545	828 561	462	557	827 317	412	498
CZ051	Liberecký kraj	438 238	228	519	439 483	228	518	438 090	213	487	438 593	210	479
CZ052	Královéhradecký kraj	554 511	243	439	554 296	311	562	553 999	234	423	553 290	248	448
CZ053	Pardubický kraj	515 868	239	463	516 776	259	501	516 227	245	475	516 409	231	447
CZ063	Kraj Vysočina	515 329	214	416	514 800	240	466	511 960	227	443	511 627	236	462
CZ064	Jihomoravský kraj	1 150 009	563	490	1 152 765	557	483	1 164 499	537	461	1 167 142	524	449
CZ071	Olomoucký kraj	641 945	301	469	641 661	294	458	638 801	344	538	637 837	295	463
CZ072	Zlínský kraj	591 303	246	416	590 459	260	440	589 556	262	444	588 299	254	433
CZ080	Moravskoslezský kraj	1 249 356	583	467	1 244 739	669	537	1 232 547	723	586	1 228 251	687	560
	Celkový součet	**10 491 492**	**5 324**	**507**	**10 517 247**	**5 362**	**510**	**10 495 430**	**5 388**	**513**	**10 509 286**	**5 193**	**494**

Kraj		2013 (CENIA)			2014 (CENIA)			2015 (CENIA)			2016 (CENIA)			2017 (CENIA)		
		Počet obyvatel	CPKO [tis. t]	CPKO na obyv. [kg/obyv.]	Počet obyvatel	CPKO [tis. t]	CPKO na obyv. [kg/obyv.]	Počet obyvatel	CPKO [tis. t]	CPKO na obyv. [kg/obyv.]	Počet obyvatel	CPKO [tis. t]	CPKO na obyv. [kg/obyv.]	Počet obyvatel	CPKO [tis. t]	CPKO na obyv. [kg/obyv.]
CZ010	Hlavní město Praha	1 244 762	703	564	1 251 075	712	569	1 262 507	729	578	1 272 732	724	569	1 286 554	704	547
CZ020	Středočeský kraj	1 297 209	705	544	1 309 139	707	540	1 320 721	713	540	1 333 249	779	584	1 345 764	802	596
CZ031	Jihočeský kraj	636 443	288	452	636 911	297	466	637 292	307	481	638 307	359	562	639 180	345	540
CZ032	Plzeňský kraj	572 882	298	520	573 993	281	489	575 665	295	513	577 638	300	519	579 228	313	540
CZ041	Karlovarský kraj	300 999	130	432	299 880	132	440	298 506	131	438	297 317	158	530	296 106	154	521
CZ042	Ústecký kraj	825 842	423	512	824 789	408	495	823 381	400	486	822 300	421	511	820 937	430	523
CZ051	Liberecký kraj	438 473	204	465	438 813	204	466	439 152	217	494	440 179	204	463	440 934	223	505
CZ052	Královéhradecký kraj	552 053	235	425	551 730	239	433	551 270	255	462	551 177	286	520	550 848	297	540
CZ053	Pardubický kraj	515 781	250	484	516 109	245	475	516 247	281	545	516 553	274	530	517 243	281	543
CZ063	Kraj Vysočina	510 522	239	468	510 006	247	484	509 507	258	507	509 187	284	558	508 664	286	563
CZ064	Jihomoravský kraj	1 168 577	516	442	1 170 678	531	454	1 173 563	538	459	1 176 972	571	485	1 180 477	579	491
CZ071	Olomoucký kraj	636 659	303	476	636 109	389	611	635 094	293	462	634 081	341	537	633 133	346	547
CZ072	Zlínský kraj	586 594	254	433	585 829	269	459	584 828	264	452	584 155	279	478	583 039	282	484
CZ080	Moravskoslezský kraj	1 223 923	622	508	1 219 722	664	545	1 215 209	593	488	1 211 437	634	523	1 207 419	647	536
	Celkový součet	**10 510 719**	**5 168**	**492**	**10 524 783**	**5 324**	**506**	**10 542 942**	**5 274**	**500**	**10 565 284**	**5 612**	**531**	**10 589 526**	**5 691**	**537**

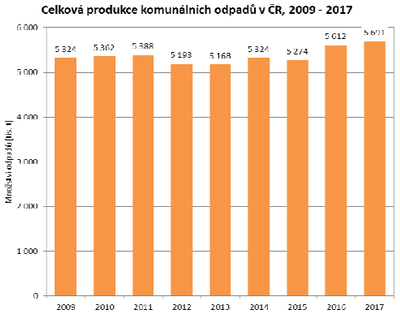

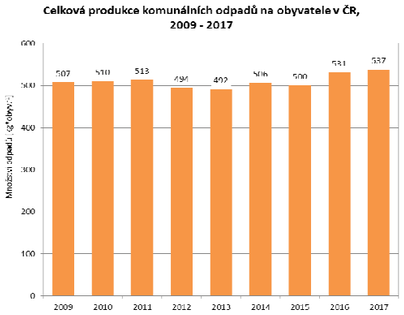

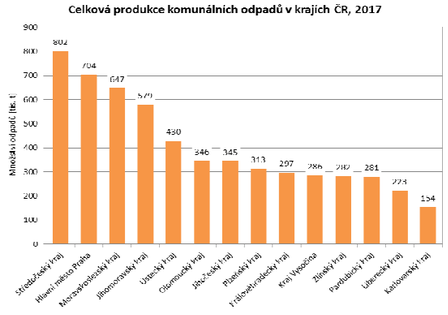

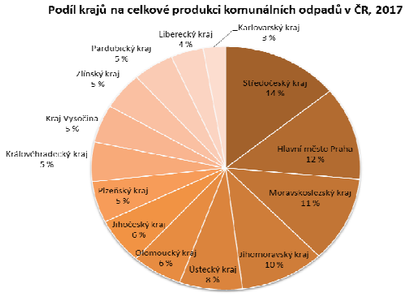

Na základě dat z ISOH zpracovala CENIA.